



Αυτόματης Υποβολής Εκκαθαριστικής
Δήλωσης



*Το συγκεκριμένο εγχειρίδιο δημιουργήθηκε για να βοηθήσει την κατανόηση της διαδικασίας
αυτόματης υποβολής του εντύπου Εκκαθαριστικής Δήλωσης.*

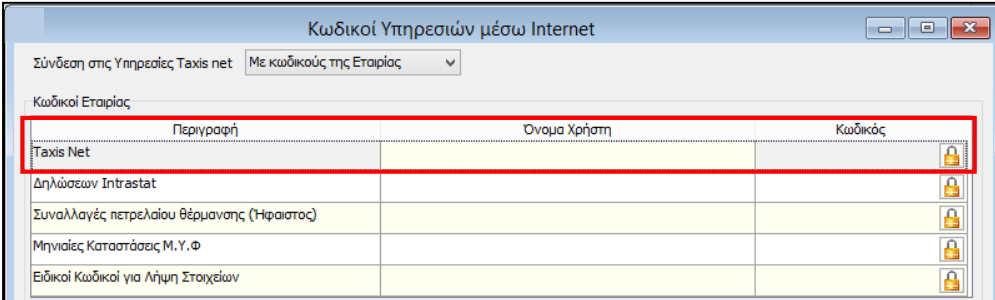
*Παρακάτω προτείνεται μια αλληλουχία ενεργειών την οποία ο χρήστης πρέπει να ακολουθήσει
για να αξιοποιήσει τις δυνατότητες της εφαρμογής.*

1 Παράμετροι Υποβολής Εκκαθαριστικής Δήλωσης ΦΠΑ

Από το μενού «Εκτυπώσεις» - «Έντυπα» - «Φ.Π.Α.» - «Εκκαθαριστική» υπολογίζεται η **Εκκαθαριστική Δήλωση Φ.Π.Α.** της επιχείρησης για την χρήση. Εφόσον υπολογιστεί στη συνέχεια θα πρέπει να αποθηκευτεί. Η Εκκαθαριστική Δήλωση Φ.Π.Α. αποθηκεύτηκε στο μενού «Αρχεία» - «Διαχείριση Εντύπων», όπου εμφανίζονται επιπλέον και οι αποθηκευμένες Περιοδικές Δηλώσεις που έχουν υπολογιστεί. Η εκκαθαριστική δήλωση μπορεί να υποβληθεί ηλεκτρονικά για τις χρήσεις πριν το 2014 .

1.1 Κωδικοί Υποβολής Εταιρείας


Από το βασικό menu «Παράμετροι» - «Κωδικοί Υπηρεσιών μέσω Internet», **ορίζονται τα στοιχεία Σύνδεσης TaxisNet** του συγκεκριμένου Υπόχρεου, για την υποβολή των εντύπων του ηλεκτρονικά .

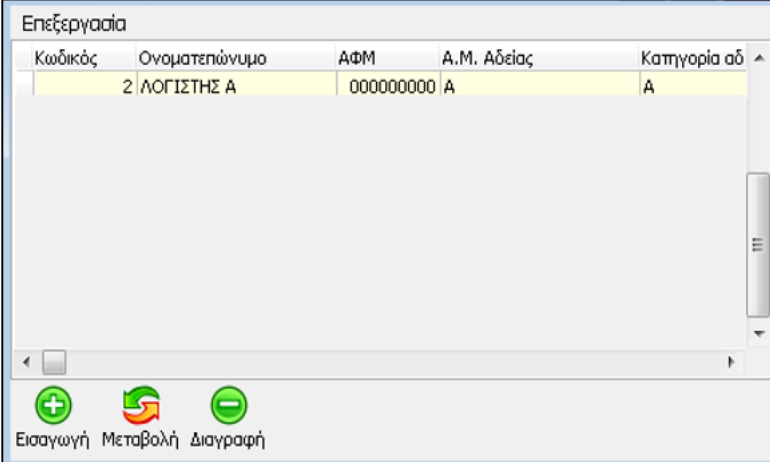


Περιγραφή	Όνομα Χρήστη	Κωδικός
Taxis Net		
Δηλώσεων Intrastat		
Συναλλαγές πετρελαίου θέρμανσης (Ήφαιστος)		
Μηνιαίες Καταστάσεις Μ.Υ.Φ		
Ειδικό Κωδικό για Λήψη Στοιχείων		

1.2 Εξουσιοδοτήσεις

***Απαραίτητη προϋπόθεση για την χρήση του κυκλώματος «Εξουσιοδοτήσεων», είναι η επιτυχής ολοκλήρωση ανάθεσης εξουσιοδότησης στο TaxisNet**

Ακολουθώντας την διαδρομή του βασικού μενού Παράμετροι – Στοιχεία Λογιστών και Νομίμων Εκπροσώπων εμφανίζεται ο πίνακας Στοιχείων Λογιστών, όπου πραγματοποιείται η εισαγωγή των Λογιστών, οι οποίοι θα πραγματοποιούν τις υποβολές των Δηλώσεων. Για να μπορέσει να ολοκληρωθεί η υποβολή με χρήση εξουσιοδότησης πρέπει κατά την δημιουργία του Λογιστή πρέπει να ορισθούν **επιπλέον** οι προσωπικοί του Κωδικοί Σύνδεσης στο Taxis Net, κάνοντας χρήση του πλήκτρου και  συμπληρώνοντας το Όνομα Χρήστη και τον Κωδικό Χρήστη.




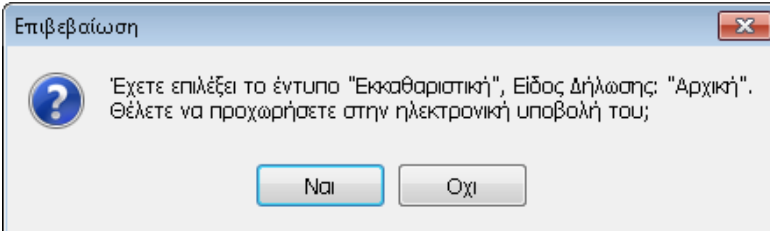
Κωδικός	Ονοματεπώνυμο	ΑΦΜ	Α.Μ. Αδείας	Κατηγορία αδ
2	ΛΟΓΙΣΤΗΣ Α	000000000	Α	Α

Εισαγωγή Μεταβολή Διαγραφή

Στην φόρμα «Κωδικοί Σύνδεσης TaxisNet», καταχωρούνται το Όνομα και ο Κωδικός χρήστη, **οι οποίοι έχουν ενεργοποιηθεί με την διαδικασία Κλειδάριθμου**, ώστε στη συνέχεια να δοθεί δυνατότητα ηλεκτρονικής Υποβολής Έντυπων..

2 Υποβολή Εκκαθαριστικής

Η Υποβολή της Δήλωσης επιτυγχάνεται μέσα από την εταιρία **και μόνο για αυτήν**, από το menu «Αρχεία» - «Διαχείριση Εντύπων». Ο χρήστης επιλέγει την «Εκκαθαριστική Δήλωση ΦΠΑ» και κάνοντας κλικ στο πλήκτρο  από το κάτω δεξιά μέρος του πίνακα, εμφανίζεται μήνυμα επιβεβαίωσης για την ηλεκτρονική υποβολή της Δήλωσης

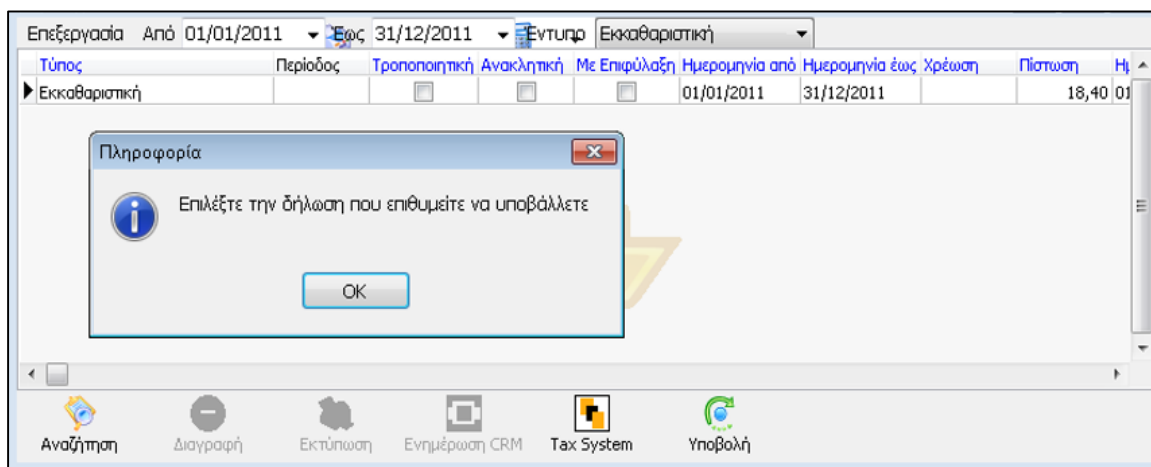


Επιβεβαίωση

Έχετε επιλέξει το έντυπο "Εκκαθαριστική", Είδος Δήλωσης: "Αρχική".
Θέλετε να προχωρήσετε στην ηλεκτρονική υποβολή του;

Ναι Όχι

Εναλλακτικό μπορεί ο χρήστης να πραγματοποιήσει την υποβολή από το μενού «Internet – Υποβολή – Εκκαθαριστική ΦΠΑ». Με την επιλογή αυτή εμφανίζεται αυτόματα ο πίνακας Διαχείρισης Εντύπων καθώς και η πληροφορία επιλογής δήλωσης προς υποβολή όπως φαίνεται παρακάτω. Επιλέγοντας λοιπόν την δήλωση που πρόκειται να υποβληθεί και πατώντας το button «Υποβολή» πραγματοποιείται η σύνδεση με τις νέες Ηλεκτρονικές Υπηρεσίες της Γενικής Γραμματείας Πληροφοριακών Συστημάτων του Υπουργείου Οικονομικών



Κατόπιν, η εφαρμογή διενεργεί διπλό έλεγχο:

- ✓ **Ελέγχει το Α.Φ.Μ. του υπόχρεου όπως έχει δηλωθεί στο μητρώο του TAXIS,** με το Α.Φ.Μ. που είναι δηλωμένο στα στοιχεία της εταιρίας, καθώς και τους κωδικούς που έχουν χρησιμοποιηθεί για την εισαγωγή στην φόρμα καταχώρησης στοιχείων TaxisNet και ανάλογα με τον τύπο εξουσιοδότησης που έχει δηλωθεί. Με τη λειτουργία αυτή **προστατεύεται ο χρήστης** από τυχόν λανθασμένη καταχώρηση κωδικών πρόσβασης στην εν λόγω ιστοσελίδα.
- ✓ **Ελέγχει την χρονική περίοδο που είναι απαιτητή η υποβολή Εκκαθαριστικής Δήλωσης Φ.Π.Α. στο Taxis,** με την περίοδο που έχει υπολογιστεί και αποθηκευτεί η συγκεκριμένη Εκκαθαριστική Δήλωση ΦΠΑ. Με τον τρόπο αυτό **προστατεύεται ο χρήστης** από τυχόν λανθασμένη υποβολή Εκκαθαριστικής Δήλωσης Φ.Π.Α. Εφόσον ολοκληρωθούν **οι συγκεκριμένοι έλεγχοι,** η εφαρμογή **συμπληρώνει αυτόματα** τη φόρμα της Εκκαθαριστικής Δήλωσης του ΦΠΑ για τον συγκεκριμένο υπόχρεο, **με τα δεδομένα της Εκκαθαριστικής Δήλωσης που έχουν αποθηκευτεί.** Η μοναδική υποχρέωση του χρήστη (εφόσον **ελέγξει τα δεδομένα του**) είναι η «Οριστική Υποβολή» της συμπληρωμένης Εκκαθαριστικής Δήλωσης ΦΠΑ.