

EPSILONNET

GROUP OF COMPANIES

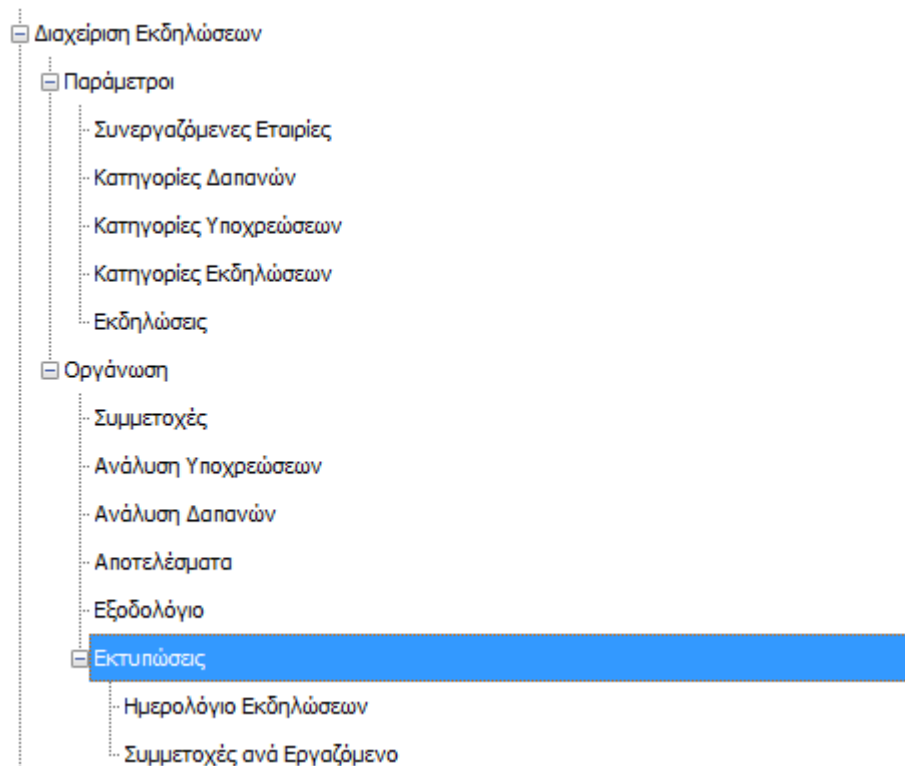
Διαχείριση εκδηλώσεων



*Το συγκεκριμένο εγχειρίδιο δημιουργήθηκε για να βοηθήσει την κατανόηση
της Διαδικασίας Διαχείρισης Εκδηλώσεων.*




*Παρακάτω προτείνεται μια αλληλουχία ενεργειών την οποία ο χρήστης πρέπει να
ακολουθήσει για να αξιοποιήσει τις δυνατότητες της εφαρμογής.*

Έχει δημιουργηθεί μια νέα επιλογή στο μενού / HRM που ονομάζεται «Διαχείριση Εκδηλώσεων». Το υπομενού αυτής της επιλογής αποτελείται από τις ακόλουθες επιλογές:






ΒΗΜΑ 1^ο: Εισαγωγή των εταιριών και των καταστημάτων με τα οποία γίνονται οι διάφορες συναλλαγές.

1. **Συνεργαζόμενες Εταιρίες:** Είναι η φόρμα εισαγωγής των εταιριών και των καταστημάτων που εμπλέκονται για την οργάνωση μιας εταιρικής εκδήλωσης.

Συνεργαζόμενες Εταιρίες								
<div>    </div>								
Κωδικός	Επωνυμία	Επάγγελμα	ΑΦΜ	Διεύθυνση	Αριθμός Πόλη	ΤΚ	Τηλέφωνο	
001	Εταιρία Catering	Catering		Γρ. Λαμπράκη	100	Θεσσαλονίκη	44454	2310999800

ΒΗΜΑ 2^ο: Εισαγωγή των κατηγοριών δαπανών.

2. **Κατηγορίες Δαπανών:** Είναι η φόρμα εισαγωγής των κατηγοριών των δαπανών. Κατά τη δημιουργία της κατηγορίας δαπάνης, ο χρήστης επιλέγει:
- A) αν η δαπάνη δικαιολογείται με παραστατικό ή όχι
 - B) αν η δαπάνη βαρύνει τον συμμετέχοντα ή την εταιρία

Κατηγορίες Δαπανών			
  			
Κωδικός	Περιγραφή	Παραστατικό	Βαρύνει
▶ 01	Δαπάνη 1	<input checked="" type="checkbox"/>	Εταιρία
02	Δαπάνη 2	<input checked="" type="checkbox"/>	Συμμετέχων
03	Δαπάνη 3	<input type="checkbox"/>	Εταιρία
04	Δαπάνη 4	<input type="checkbox"/>	Συμμετέχων

Κατηγορίες Δαπανών :: Μεταβολή : 01

Βασικά Στοιχεία

Κωδικός

Περιγραφή

☒ Παραστατικό


Βαρύνει

☒ Εταιρία

☐ Συμμετέχων






ΒΗΜΑ 3^ο: Εισαγωγή των κατηγοριών υποχρεώσεων.

3. **Κατηγορίες Υποχρεώσεων:** Είναι η φόρμα εισαγωγή των κατηγοριών των υποχρεώσεων. Κατά τη δημιουργία της κατηγορίας υποχρέωσης ο χρήστης επιλέγει αν το είδος της υποχρέωσης θα είναι Γενική ή Προσωπική.

Κατηγορίες Υποχρεώσεων		
    		
Κωδικός	Περιγραφή	Είδος Υποχρέωσης
01	Υποχρέωση 1	Γενική
02	Υποχρέωση 2	Προσωπική

ΒΗΜΑ 4^ο: Εισαγωγή των κατηγοριών των εκδηλώσεων.

4. **Κατηγορίες Εκδηλώσεων:** Είναι η φόρμα εισαγωγής των κατηγοριών των εκδηλώσεων.

Κατηγορίες Εκδηλώσεων	
    	
Κωδικός	Περιγραφή
01	1η Κατηγορία Εκδήλωσης

ΒΗΜΑ 5^ο: Εισαγωγή των εκδηλώσεων.

5. **Εκδηλώσεις:** Είναι η φόρμα εισαγωγής των εκδηλώσεων. Εμφανίζεται μια φόρμα όπου με τη χρήση των flat buttons ο χρήστης δημιουργεί τη λίστα των εκδηλώσεων που επιθυμεί.

Εκδηλώσεις

Εταιρία: /ΕΤΑΙΡΙΑ

Κωδικός	Περιγραφή	Τύπος Εκδήλωσης	Σκοπός	Έναρξη	Λήξη
01	Εκδήλωση	01 - 1η Κατηγορία	Διασκέδαση	19/01/2010	19/01/2010

Εκδηλώσεις :: Εισαγωγή

Βασικά Στοιχεία Εκδήλωσης

Κωδικός: 01

Περιγραφή: Εκδήλωση

Κατηγορία: 01 1η Κατηγορία Εκδήλωσης

Σκοπός: Διασκέδαση

Έναρξη: 19/01/2010



Λήξη: 19/01/2010

Παρατηρήσεις:

Υποχρεώσεις Δαπάνες





Κωδικός	Περιγραφή	Είδος
01	Υποχρέωση 1	Γενική
02	Υποχρέωση 2	Προσωπική

Αποθήκευση Άκυρο

Με τη χρήση των flat buttons   εμφανίζεται η φόρμα καταχώρησης που περιλαμβάνει κατά σειρά όλα τα παραπάνω πεδία καθώς και τα ακόλουθα:

- Υποχρεώσεις {Οι υποχρεώσεις είναι ένα μικρό grid στο οποίο ο χρήστης θα εισάγει τις υποχρεώσεις που επιθυμεί από μια ήδη δημιουργημένη λίστα Υποχρεώσεων }.
- Δαπάνες {Οι δαπάνες είναι ένα μικρό grid στο οποίο ο χρήστης θα εισάγει τις υποχρεώσεις που επιθυμεί από μια ήδη δημιουργημένη λίστα Δαπανών }.

ΒΗΜΑ 6^ο: Εισαγωγή των συμμετοχών ανά εκδήλωση.

6. **Συμμετοχές:** Είναι η φόρμα στην οποία ο χρήστης συνδέει τους Συμμετέχοντες με την κάθε εκδήλωση. Επίσης έχει δοθεί και η δυνατότητα σύνδεσης Εκδηλώσεων με Ελ. Επαγγελματίες της Εταιρίας. Είναι διαθέσιμη η χρήση των flat buttons    . ΑΝ επιλέξει ο χρήστης το  τότε θα του εμφανίζονται 3 επιλογές:

- Επιλογή όλων
- Επιλογή εργαζομένων
- Επιλογή επαγγελματιών

Επιλογή όλων Αποεπιλογή όλων Επιλογή Εργαζομένων Επιλογή Επαγγελματιών				
Κωδικός	Επώνυμο	Όνομα	Είδος	Όνομα Πατρ ^ς
▶	Εκπαιδευτικός	Εκπαιδευτικός	Εργαζόμενος	
	ΕΡΕΥΝΗΤΕΣ	ΕΡΕΥΝΗΤΕΣ	Εργαζόμενος	
	ΜΕΡΙΚΗΣ	ΑΠΑΣΧΟΛΗΣΗΣ	Εργαζόμενος	ΣΠΥΡΙΔΩΝ
	ΤΖΕΧΕΡΙΩΗΣ	ΠΑΝΑΓΙΩΤΗΣ	Ελ. Επαγγ.	ΓΕΩΡΓΙΟΣ

Συμμετοχές

Εκδήλωση

Εταιρία: /ΕΤΑΙΡΙΑ

Εκδήλωση: 01 Εκδήλωση

Στοιχεία Εκδήλωσης

Κατηγορία: 01 - 1η Κατηγορία Εκδήλωση

Σκοπός: Διασκέδαση

Έναρξη: 19/01/2010 Λήξη: 19/01/2010

Κωδικός	Επώνυμο	Όνομα	Είδος
▶	ΕΡΕΥΝΗΤΕΣ	ΕΡΕΥΝΗΤΕΣ	Εργαζόμενος
	ΜΕΡΙΚΗΣ	ΑΠΑΣΧΟΛΗΣΗΣ	Εργαζόμενος
	Εκπαιδευτικός	Εκπαιδευτικός	Εργαζόμενος
	ΤΖΕΧΕΡΙΩΣ	ΠΑΝΑΓΙΩΤΗΣ	Ελ. Επαγγ.

ΒΗΜΑ 7ο: Εμφάνιση ανάλυσης υποχρεώσεων ανά εκδήλωση.

7. **Ανάλυση Υποχρεώσεων:** Στη φόρμα αυτή εμφανίζονται όλες οι υποχρεώσεις που έχει ο κάθε συμμετέχοντας ανά εκδήλωση. Επιπλέον στη φόρμα αυτή δίνεται η δυνατότητα προσθήκης σχολίων και δήλωσης ολοκλήρωσης της υποχρέωσης.

Ανάλυση Υποχρεώσεων

Εκδήλωση

Εταιρία: /ΕΤΑΙΡΙΑ

Εκδήλωση: 01 Εκδήλωση

Στοιχεία Εκδήλωσης

Κατηγορία: 01 - 1η Κατηγορία

Σκοπός: Διασκέδαση

Έναρξη: 19/01/2010 Λήξη: 19/01/2010

Ανάλυση

		Γενική	Προσωπική
		01 - Υποχρέωση 1	02 - Υποχρέωση 2
Επώνυμο	Κωδικός	Σχόλιο	OK
ΕΡΕΥΝΗΤΕΣ ΕΡΕΥΝΗΤΕΣ		Σχόλιο 1ης Υποχρέωσης	OK
Εκπαιδευτικός Εκπαιδευτικός		Σχόλιο 1ης Υποχρέωσης	OK
ΜΕΡΙΚΗΣ ΑΠΑΣΧΟΛΗΣΗΣ		Σχόλιο 1ης Υποχρέωσης	OK
ΤΖΕΧΕΡΙΩΣ ΠΑΝΑΓΙΩΤΗΣ		Σχόλιο 1ης Υποχρέωσης	OK

Ανάλυση πεδίων Υποχρεώσεων:

Στο πιο πάνω παράδειγμα εμφανίζονται όπως βλέπουμε οι συμμετέχοντες και οι υποχρεώσεις (τόσο οι Γενικές όσο και οι Προσωπικές). Ο πίνακας εμφανίζεται δυναμικά ανάλογα με τις υποχρεώσεις που έχουν συνδεθεί με την αντίστοιχη εκδήλωση.

Στις στήλες των Υποχρεώσεων υπάρχει η δυνατότητα ενσωμάτωσης σχολίου (διπλό κλικ πάνω στο σχόλιο) όπου στη φόρμα που εμφανίζεται, ο χρήστης καταχωρεί το σχόλιο που επιθυμεί. Επίσης ορίζει αν η υποχρέωση αυτή έχει ολοκληρωθεί ή όχι. Τέλος παρέχεται η δυνατότητα αντιγραφής των καταχωρήσεων σε όλους τους συμμετέχοντες.

ΒΗΜΑ 8^ο: Εμφάνιση ανάλυσης δαπανών ανά εκδήλωση.

8. **Ανάλυση Δαπανών:** Στη φόρμα αυτή εμφανίζονται όλες οι δαπάνες που έχει ο κάθε συμμετέχοντας ανά εκδήλωση.

Ανάλυση Δαπανών

Εκδήλωση

Εταιρία: /ΕΤΑΙΡΙΑ

Εκδήλωση: 01 Εκδήλωση

Στοιχεία Εκδήλωσης

Κατηγορία: 01 - 1η Κατηγορία Εκδήλωση

Σκοπός: Διασκέδαση

Έναρξη: 19/01/2010 Λήξη: 19/01/2010

		01 - Δαπάνη 1			02 - Δαπάνη 2			03 - Δαπάνη 3		
		Δαπάνες			Δαπάνες			Δαπάνες		
Επώνυμο	Κωδικός	Ποσότητα	Βαρύνει	Ποσό	Ποσότητα	Βαρύνει	Ποσό	Ποσότητα	Βαρύνει	Ποσό
ΕΡΕΥΝΗΤΕΣ ΕΡΕΥΝΗΤΕΣ		0,00	0	250,00	0,00	N	100,00	100,00	0	5,00
Εκπαιδευτικός Εκπαιδευτικός		0,00	0	250,00	0,00	N	100,00	15,00	0	5,00
ΜΕΡΙΚΗΣ ΑΠΑΣΧΟΛΗΣΗΣ		0,00	0	250,00	0,00	N	100,00	0,00	0	0,00
ΤΖΕΧΕΡΙΩΔΗΣ ΠΑΝΑΓΙΩΤΗΣ		0,00	0	250,00	0,00	N	100,00	0,00	0	0,00

Ανάλυση στηλών Δαπανών:

Για κάθε Δαπάνη θα υπάρχουν 3 στήλες:

- Ποσότητα:** Αν στις Παραμέτρους / Δαπάνες έχει επιλεγεί στο πεδίο «Παραστατικό» το ΟΧΙ τότε η στήλη θα είναι Ανενεργή. Αν έχει επιλεγεί το ΝΑΙ τότε ο χρήστης με διπλό κλικ θα μπαίνει σε μια έμμεση οθόνη όπου θα γίνεται η καταχώρηση των παραστατικών. Η έμμεση οθόνη είναι της ακόλουθης μορφής:

Στοιχεία Παραστατικών

Τύπος	Ημ/νία	Εξόφληση	Εταιρία	Συνολικό Ποσό	Ποσοστό Συμμετοχής	Αναλογούν Ποσό	Αντιγραφή
ΑΠ001	19/01/2010	<input checked="" type="checkbox"/>	001 - Εταιρία Catering	1000,00	25,00	250,00	<input type="checkbox"/>

Σύνολο: 1.000,00 250,00

Κλείσιμο

- **Βαρύνει:** Η στήλη αυτή ενημερώνεται από τις Παραμέτρους / Δαπάνες όπου εκεί ο χρήστης ορίζει αν η εκάστοτε Δαπάνη **ΒΑΡΥΝΕΙ** τον Συμμετέχων ή την Εταιρία. Αν **ΒΑΡΥΝΕΙ** τον Συμμετέχων τότε στη στήλη θα έρχεται το **N**. Αν **ΒΑΡΥΝΕΙ** την Εταιρία θα έρχεται το **O**.
- **Ποσό:** Η στήλη αυτή ενημερώνεται με δύο τρόπους:
 1. Αυτόματα από την καταχώρηση των Παραστατικών
 2. Από τον χρήστη (Αν η στήλη Παραστατικό είναι Ανενεργή)
- **Ποσότητα:** Στο πεδίο ο χρήστης θα καταχωρήσει την ποσότητα για να παραχθεί αυτόματα το συνολικό ποσό.

ΒΗΜΑ 9^ο: Εμφάνιση αποτελεσμάτων ανά εκδήλωση.

9. **Αποτελέσματα:** Εμφανίζεται μια φόρμα όπου απεικονίζεται το κόστος της εκδήλωσης ανά συμμετέχοντα. Η φόρμα είναι της εξής μορφής:

Αποτελέσματα

Εκδήλωση

Εταιρία: /ΕΤΑΙΡΙΑ

Εκδήλωση: 01

Στοιχεία Εκδήλωσης

Κατηγορία: 01 - 1η Κατηγορία

Σκοπός: Διασκέδαση

Έναρξη: 19/01/2010 Λήξη: 19/01/2010

Συμμετέχοντες	Κωδικός	Αποτελέσματα	Συνολικό Κόστος	Κόστος Συμ/ντος	Κόστος Εταιρίας	Σύνολο Προκ/λών	Πληρωτέο	Εισπρακτέο
ΕΡΕΥΝΗΤΕΣ ΕΡΕΥΝΗΤΕΣ			355,00	100,00	255,00	0,00	355,00	0,00
Εκπαιδευτικός Εκπαιδευτικός			355,00	100,00	255,00	0,00	355,00	0,00
ΜΕΡΙΚΗΣ ΑΠΑΣΧΟΛΗΣΗΣ			350,00	100,00	250,00	0,00	350,00	0,00
ΤΖΕΧΕΡΩΗΣ ΠΑΝΑΓΙΩΤΗΣ			350,00	100,00	250,00	0,00	350,00	0,00

Ανάλυση πεδίων Αποτελεσμάτων:

- **Συνολικό Κόστος:** Μεταφέρεται το συνολικό κόστος της εκδήλωσης για τον συγκεκριμένο συμμετέχοντα. Αυτό προκύπτει από τη φόρμα των Δαπανών.
- **Κόστος Συμμετέχοντος:** Μεταφέρεται το κόστος της εκδήλωσης για τον συγκεκριμένο συμμετέχοντα που βαρύνει τον ίδιο (δηλαδή πληρώνεται από τον ίδιο). Αυτό προκύπτει από τη φόρμα των Δαπανών.
- **Κόστος Εταιρίας:** Μεταφέρεται το κόστος της εκδήλωσης για τον συγκεκριμένο συμμετέχοντα που βαρύνει την εταιρία (δηλαδή πληρώνεται από την εταιρία). Αυτό προκύπτει από τη φόρμα των Δαπανών.
- **Στοιχεία Προκαταβολών:** Επιλέγοντας μέσα στο πεδίο θα ανοίγει μια έμμεση οθόνη όπου γίνεται η καταχώρηση των στοιχείων των προκαταβολών. Η έμμεση οθόνη είναι της ακόλουθης μορφής:

Προκαταβολές

Στοιχεία Προκαταβολών

+ -

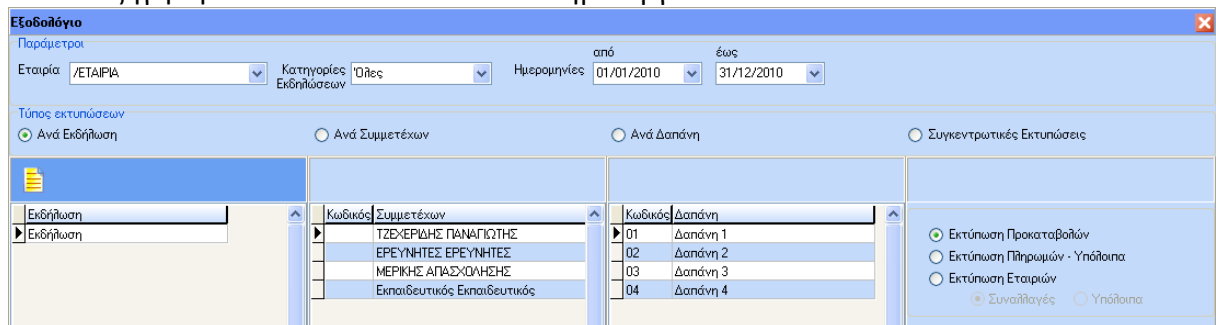
Παραστατικό	Ημ/νία Καταβολής	Ποσό
▶ ΑΠ001	19/01/2010	150,00

- **Σύνολο Προκαταβολών:** Ενημερώνεται από την έμμεση οθόνη των Προκαταβολών
- **Πληρωτέο – Εισπρακτέο:** Αν το υπόλοιπο της αφαίρεσης των στηλών Κόστος Συμμετέχοντος - Σύνολο Προκαταβολών είναι με θετικό πρόσημο τότε αυτό μεταφέρεται στη στήλη Πληρωτέο. Αν είναι αρνητικό πρόσημο μεταφέρεται στο εισπρακτέο. Αν είναι 0 θα μεταφέρεται στο Πληρωτέο ως μηδέν (0)

ΒΗΜΑ 10^ο: Εμφάνιση εξοδολογίου.

10. Εξοδολόγιο: Το εξοδολόγιο είναι εκτυπωτικό εργαλείο πολλαπλών χρήσεων μέσα από το οποίο γίνεται η έκδοση αναλυτικών & συγκεντρωτικών καταστάσεων εξοδολογίων με τρόπους ταξινόμησης και κριτήρια που ορίζει ο χρήστης.

Κάτωθι απεικονίζεται η πρότυπη φόρμα και στη συνέχεια γίνεται πλήρης επεξήγηση των εκτυπώσεων που θα δημιουργούνται:



- Το πρώτο κριτήριο φίλτρων είναι η Κατηγορία Εκδηλώσεων. Εμφανίζονται όλες οι κατηγορίες και ο χρήστης μπορεί να επιλέγει μία εξ' αυτών
- Το 2^ο κριτήριο είναι το διάστημα Από – Έως. Εμφανίζονται όλα οι εκδηλώσεις οι οποίες έχουν Ημερομηνία Έναρξης ή Λήξης μέσα στο οριζόμενο διάστημα.
- Μετά την επιλογή της κατηγορίας ενημερώνεται αυτόματα και η λίστα με τις Εκδηλώσεις που ανήκουν στη συγκεκριμένη κατηγορία. Αν ο χρήστης επιλέξει το radio button της λίστας τότε θα ενεργοποιηθεί το grid. Από τη λίστα ο χρήστης μπορεί να επιλέξει μια, μερικές ή όλες τις εκδηλώσεις

Ανάλυση Εκτυπώσεων

1^η ΕΚΤΥΠΩΣΗ: ΕΚΤΥΠΩΣΗ ΕΞΟΔΟΛΟΓΙΟΥ ΑΝΑ ΕΚΔΗΛΩΣΗ

Στο σημείο αυτό αν ο χρήστης επιλέξει εκτύπωση τότε θα του εμφανιστεί μια εκτύπωση όπου θα αναγράφεται στο επάνω σημείο η Εκδήλωση και κάτω από κάθε εκδήλωση θα εμφανίζονται όσοι συμμετέχουν σ' αυτήν και το Συνολικό Κόστος για τον καθένα. Στο τέλος θα αναγράφεται το συνολικό κόστος της Εκδήλωσης και αφού απεικονιστούν όλες οι επιλεγμένες εκδηλώσεις θα αναγράφεται το Συνολικό Κόστος Εκδηλώσεων.

2^η ΕΚΤΥΠΩΣΗ: ΕΚΤΥΠΩΣΗ ΕΞΟΔΟΛΟΓΙΟΥ ΑΝΑ ΣΥΜΜΕΤΕΧΩΝ

Αν ο χρήστης έχει επιλέξει το «Ανά Συμμετέχων» τότε η εκτύπωση θα έχει ως 1^ο κριτήριο φιλτραρίσματος τον συμμετέχοντα, 2^ο κριτήριο την εκδήλωση του συμμετέχοντα και 3^ο κριτήριο τις Δαπάνες του συμμετέχοντος.

Έτσι θα εμφανιστεί το εξοδολόγιο του συμμετέχοντος ανά εκδήλωση με ανάλυση των Δαπανών, εμφάνιση προκαταβολών και υπόλοιπο οφειλής.

3^η ΕΚΤΥΠΩΣΗ: ΕΚΤΥΠΩΣΗ ΕΞΟΔΟΛΟΓΙΟΥ ΑΝΑ ΔΑΠΑΝΗ

Αν ο χρήστης έχει επιλέξει το «Ανά Δαπάνη » τότε η εκτύπωση θα έχει ως 1^ο κριτήριο φιλτραρίσματος τη Δαπάνη, 2^ο κριτήριο την εκδήλωση του συμμετέχοντα και 3^ο κριτήριο τους Συμμετέχοντες.

4^η ΕΚΤΥΠΩΣΗ: ΕΚΤΥΠΩΣΗ ΠΡΟΚΑΤΑΒΟΛΩΝ

Ο χρήστης παίρνει εκτύπωση όλων των συμμετεχόντων που έχουν πάρει Προκαταβολή στο οριζόμενο διάστημα.

5^η ΕΚΤΥΠΩΣΗ: ΕΚΤΥΠΩΣΗ ΠΛΗΡΩΜΩΝ – ΥΠΟΛΟΙΠΑ

Ο χρήστης παίρνει εκτύπωση όλων των συμμετεχόντων ανά εκδήλωση που έχουν ποσό στη στήλη πληρωτέο στο παράθυρο των αποτελεσμάτων στο οριζόμενο διάστημα.

6^η ΕΚΤΥΠΩΣΗ: ΕΚΤΥΠΩΣΗ ΕΤΑΙΡΙΩΝ / ΣΥΝΑΛΛΑΓΕΣ – ΥΠΟΛΟΙΠΑ

- **Συναλλαγές:** Αν επιλεγεί αυτή η μορφή εκτύπωσης τότε θα εμφανίζονται όλες οι συναλλαγές με όλες τις εταιρίες για το οριζόμενο διάστημα
- **Υπόλοιπα :** Αν επιλεγεί αυτή η μορφή εκτύπωσης τότε εμφανίζονται όλα τα υπόλοιπα για κάθε εταιρία. Το τι θα θεωρείται υπόλοιπο εξαρτάται από τον αν έχει ΟΧΙ στη στήλη «Εξόφληση» μέσα στην έμμεση οθόνη καταχώρησης των Παραστατικών στην φόρμα «Ανάλυση Δαπανών».

ΒΗΜΑ 11^ο: Εκτυπώσεις.

1^η ΕΚΤΥΠΩΣΗ: ΗΜΕΡΟΛΟΓΙΟ ΕΚΔΗΛΩΣΕΩΝ

Εμφάνιση όλων των εκδηλώσεων για μια ορισμένη περίοδο (Ιανουάριος, Φεβρουάριος ... κ.ο.κ.) ή για διάστημα (π.χ. από 01/01/2010 έως 31/03/2010).

ΗΜΕΡΟΛΟΓΙΟ ΕΚΔΗΛΩΣΕΩΝ

Περίοδος : ΙΑΝΟΥΑΡΙΟΣ Χρήση : 2010

Εταιρία : /ΕΤΑΙΡΙΑ

Ημερ. Έναρξης	Ημερ. Λήξης	Περιγραφή	Κατηγορία	Σκοπός
19/01/2010	19/01/2010	Εκδήλωση	1η Κατηγορία	Διασκέδαση

2^η ΕΚΤΥΠΩΣΗ: ΣΥΜΜΕΤΟΧΕΣ ΑΝΑ ΕΡΓΑΖΟΜΕΝΟ



EPSILONNET

GROUP OF COMPANIES

Εμφάνιση όλων των συμμετεχόντων ανά εκδήλωση για μια ορισμένη περίοδο (Ιανουάριος, Φεβρουάριος ... κ.ο.κ.) ή για διάστημα (π.χ. από 01/01/2010 έως 31/03/2010).

ΗΜΕΡΟΛΟΓΙΟ ΕΚΔΗΛΩΣΕΩΝ

Περίοδος : ΙΑΝΟΥΑΡΙΟΣ Χρήση : 2010

Εκπαιδευτικός

Εκπαιδευτικός

Συμμετοχές σε Εκδηλώσεις : 1

Εκδηλώσεις :

Ημερ. Έναρξης	Ημερ. Λήξης	Περιγραφή	Κατηγορία	Σκοπός
19/01/2010	19/01/2010	Εκδήλωση	1η Κατηγορία	Διασκέδαση

ΕΡΕΥΝΗΤΕΣ

ΕΡΕΥΝΗΤΕΣ

Συμμετοχές σε Εκδηλώσεις : 1

Εκδηλώσεις :

Ημερ. Έναρξης	Ημερ. Λήξης	Περιγραφή	Κατηγορία	Σκοπός
19/01/2010	19/01/2010	Εκδήλωση	1η Κατηγορία	Διασκέδαση

ΜΕΡΙΚΗΣ

ΑΠΑΣΧΟΛΗΣΗΣ

ΣΠΥΡΙΔΩΝ

Συμμετοχές σε Εκδηλώσεις : 1

Εκδηλώσεις :

Ημερ. Έναρξης	Ημερ. Λήξης	Περιγραφή	Κατηγορία	Σκοπός
19/01/2010	19/01/2010	Εκδήλωση	1η Κατηγορία	Διασκέδαση

ΤΖΕΧΕΡΙΔΗΣ

ΠΑΝΑΓΙΩΤΗΣ

ΓΕΩΡΓΙΟΣ

Συμμετοχές σε Εκδηλώσεις : 1

Εκδηλώσεις :

Ημερ. Έναρξης	Ημερ. Λήξης	Περιγραφή	Κατηγορία	Σκοπός
19/01/2010	19/01/2010	Εκδήλωση	1η Κατηγορία	Διασκέδαση